

EPA
Maison des sports d'Angers
5, rue Guérin
49000 ANGERS
Téléphone : 02 41 43 06 63
www.clubepa.fr



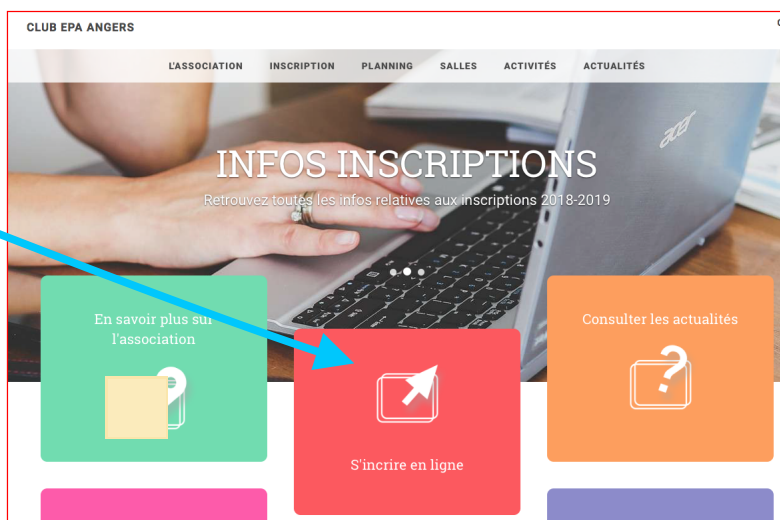
Comment activer mon espace privé du site Web EPA

Vous avez adhéré au club EPA au cours des 3 dernières années, vous êtes connu sur le site Web de l'EPA dans l'espace adhérent.

Avec l'ouverture du nouveau site Web de l'EPA, vous devez initialiser votre accès à cet espace privé **avec votre adresse mail** comme identifiant, et **générer votre mot de passe** au cours de la procédure détaillée ci-après.

1. Vous accéder au site de l'EPA à l'adresse suivante : <https://clubepa.fr/fr>

La page d'accueil apparaît, vous pouvez cliquer sur le pavé rouge « S'inscrire en ligne ».

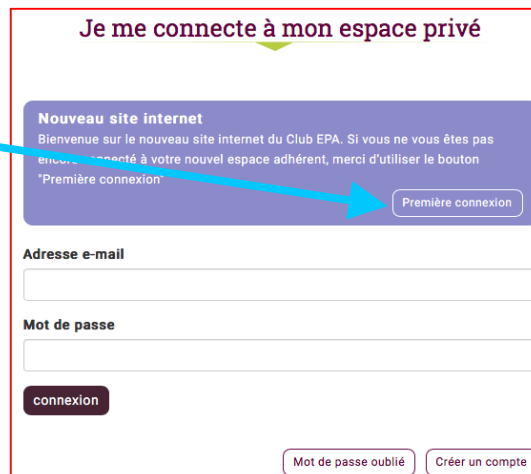


2. Je me connecte à mon espace privé

Comme vous avez déjà adhéré à l'EPA, vous cliquez sur le bouton « Je me connecte à mon espace privé ».



Un nouvel écran vous propose de réaliser une première connexion.



3. Je me connecte à mon espace privé

L'écran pour une première connexion s'affiche.

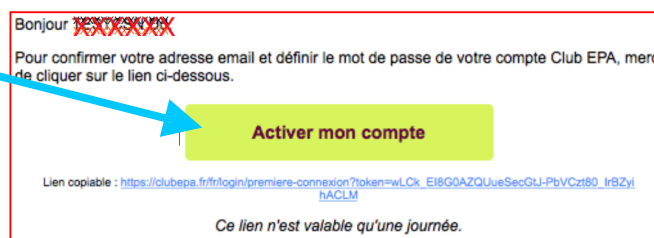
- Vous renseignez votre adresse mail connu de l'EPA.
- Vous renseignez « Je ne suis pas un robot ».
- Vous cliquez sur le bouton « Connexion ».

Un message vous prévient qu'un mail vous a été envoyé :

La page de première connexion est intitulée "Première connexion". Elle contient un message d'information : "Pour commencer, merci de renseigner votre adresse email. Vous recevrez un mail vous permettant de définir votre mot de passe." En dessous, il y a un champ "Adresse e-mail" et un bouton "connexion". Il y a également un champ "Je ne suis pas un robot" avec un logo reCAPTCHA et des liens "Confidentialité - Conditions".

4. Vous aller ouvrir le mail reçu dans votre messagerie pour activer votre compte.

Vous activer votre compte.



En activant votre compte, vous revenez sur le site Web qui vous demande de générer votre mot de passe.

La page de création de mot de passe est intitulée "Première connexion". Elle contient un message d'information : "veuillez choisir votre mot de passe pour activer votre compte Club EPA." En dessous, il y a deux champs : "Nouveau mot de passe" et "Nouveau mot de passe (validation)". Il y a également un bouton "connexion".

5. Vous accédez à votre espace privé.

Un message vous prévient que votre compte EPA est bien activé.

Vous pouvez découvrir les onglets proposés :

- « Mon Planning » affichera les créneaux d'activité que vous aller sélectionner.
- « Ma santé » vous permet de suivre et d'actualiser vos données de santé.
- « Mes participations » vous permettra de suivre l'historique de vos participations aux activités.
- « Saison 2018-2019 » Lorsque les inscriptions seront ouvertes, cet onglet vous proposera un récapitulatif des caractéristiques de votre adhésion.

La page de l'espace privé est intitulée "Espace privé". Elle contient un message de félicitation : "Félicitation, votre compte club EPA vient d'être activé !". En dessous, il y a un message : "Les inscriptions en ligne ouvriront le 20/08/18, pour la prochaine saison 2018-2019." Il y a également des onglets : "Mon planning", "Ma santé", "Mes participations" et "Saison 2018-2019". Il y a également un message : "Vous ne possédez pas d'adhésion pour la saison en cours (2018-2019)."