

## Comment Faire mon Inscription en ligne

Vous **accédez à votre espace privé** après avoir activé ou créé votre compte EPA. Lorsque les **Inscriptions en Ligne** sont ouvertes, vous pourrez **adhérer** ou **réadhérer**, vous **inscrire** aux activités, aux activités à effectif réduit avec surcoût et **payer** en ligne.

### 1. Vous accédez au site de l'EPA à l'adresse suivante : <https://clubepa.fr/fr>

La page d'accueil apparaît, vous accédez à votre espace privé en cliquant sur le bouton « Espace privé »,

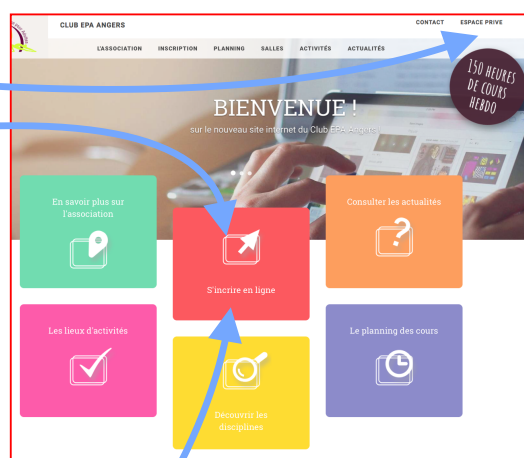
Ou en cliquant sur le pavé rouge, puis sur le bouton « Je me connecte à mon espace privé ».

Et en renseignant votre « Adresse e-mail » et votre mot de passe.

Adresse e-mail

  
 Mot de passe

connexion



Tant que les inscriptions ne sont pas ouvertes pour la saison en cours, un message sur fond violet vous en prévient :

**Les adhésions en ligne ouvriront le 17/08/20 à 13h00 pour la prochaine saison 2020-2021**

### 2. Inscription pour la saison en cours (20xx-20xx)

Lorsque les inscriptions sont ouvertes, un bouton sur fond vert vous l'indique dans votre espace privé.

En cliquant à nouveau sur le pavé rouge « S'inscrire en ligne », le premier écran de l'inscription s'affiche.

Autre point d'entrée possible : Dans votre espace privé, dans l'onglet « Saison 20XX-20XX », en cliquant sur le bouton « S'inscrire »

Les éléments que vous avez déjà communiqués à l'EPA sont renseignés.

Tous les champs sont obligatoires.  
 Vous saisissez les données manquantes.  
 Vous actualisez ou modifiez les informations qui ont changées.

Inscription pour la saison 2018-2019

Les inscriptions sont ouvertes

Mes informations personnelles

Mon identité

☐ Madame ☒ Monsieur

Nom de famille

TEST

Prénom

Lucien

Date de naissance

01 / 01 / 1974

Mes coordonnées

Vous cliquer sur le bouton « Je valide mes informations personnelles » pour passer à l'écran suivant.

Si toutes les informations n'ont pas été renseignées, une alerte sur fond orange vous l'indique.

En cliquant sur cette alerte, vous revenez à l'écran précédent pour correction.

Le formulaire n'est pas valide.  
Veuillez renseigner une personne à contacter en cas d'urgence.  
Veuillez renseigner un numéro à contacter en cas d'urgence.

### 3. Ma santé

**Ma santé**

Votre certificat médical est valable jusqu'au 01/08/19.  
Pour le renouvellement de votre adhésion vous devez actualiser vos données de santé.

Merci de répondre par OUI ou par NON\* aux questions ci-dessous :

**Durant les 12 derniers mois**

1) Un membre de votre famille est-il décédé subitement d'une cause cardiaque ou inexpliquée ? ☐ Non

2) Avez-vous ressenti une douleur dans la poitrine, des palpitations, un essoufflement inhabituel ou un malaise ? ☐ Non

Pour une **réadhésion**, lorsque la date de votre certificat médical est valable (moins de 3 ans), vous répondez au **Questionnaire de Santé**.

Si vous avez une réponse positive à l'une des questions, un nouveau **Certificat Médical** vous sera nécessaire.

En cliquant sur « Je valide mon questionnaire de santé » vous poursuivez votre inscription.

Si vous n'avez pas encore **transmis votre Certificat Médical** pour une première adhésion, ou si celui-ci est périmé (moins d'1 an pour une première adhésion et moins de 3 ans pour un renouvellement), vous êtes invité à **transmettre** un **Certificat Médical** valide et à **renseigner** sa date d'établissement. Vous ne pouvez pas passer à l'étape suivante de votre inscription tant que votre **Certificat Médical** n'est pas téléchargé.

9) Pensez-vous avoir besoin d'un avis médical pour poursuivre votre pratique sportive ? ☐ Non

Cerfa 15699\*01

\*NB : Les réponses formulées relèvent de la seule responsabilité du licencié.

Si vous avez répondu NON à toutes les questions :  
La validation de ce questionnaire vous permet d'attester avoir répondu NON à toutes les questions pour votre demande de renouvellement d'adhésion.

Si vous avez répondu OUI à une ou plusieurs questions :  
Vous devez fournir un nouveau certificat médical pour la validation de votre adhésion.

**Je valide mon questionnaire de santé**

Précédent

**Informations obligatoires**

**Recommandations de sécurité sanitaire**

Je reconnais avoir été informé des recommandations de sécurité sanitaire de l'Association Club EPA. ☐ Oui

**Information assurance**

Je reconnais avoir été informé de l'intérêt de souscrire une garantie supplémentaire individuelle accident MAIF IA Sport+ ☐ Oui

☐ Je souhaite souscrire la garantie I. A. Sport + qui se substituera, en cas d'accident, aux garanties éventuellement acquises par le contrat souscrit par l'association Club EPA. J'ai bien noté que la garantie serait acquise à compter de la date de souscription dans la limite de 12 mois maximum. La signature du contrat s'effectue au secrétariat de l'EPA

☒ Je ne souhaite pas souscrire cette garantie.

[Information sur l'assurance](#) [Formulaire d'assurance](#)

**RGPD**

Je reconnais avoir été informé de mon droit d'accès et de rectification des informations collectées qui feront l'objet d'un traitement informatique (art.32, 6°, loi n°78-17 du 06/01/1978). Ce droit d'accès s'exerce au secrétariat de l'Association Club EPA. ☐ Oui

**Publication de mon image**

J'accepte d'apparaître sur les photos et/ou films pris à l'occasion des activités sportives ou associatives auxquelles je participe et j'accepte leur publication dans le bulletin d'information et sur le site internet du club. ☐ Oui

**Je valide mes choix**

Précédent

**Ma santé**

Veuillez ajouter votre certificat médical.

**Certificat médical (scan)**

Choisir le fichier : aucun fichier sél.

**Date du certificat médical**

**J'ajoute mon certificat médical**

Précédent

### 4. Informations Assurance / RGPD / Publication image

Vous renseignez l'écran suivant et validez vos choix.


Lorsque ce questionnaire n'est pas renseigné, une alerte sur fond orange vous l'indique.

Le formulaire n'est pas valide.  
Veuillez vous informer des avantages d'une garantie supplémentaire  
Veuillez choisir si vous souhaitez ou non souscrire à la garantie I.A. Sport+  
Veuillez accepter les conditions de la RGPD

En cliquant sur cette alerte, vous revenez à l'écran précédent pour correction.

## 5. Inscription AQUAGYM – PILATES – QI GONG

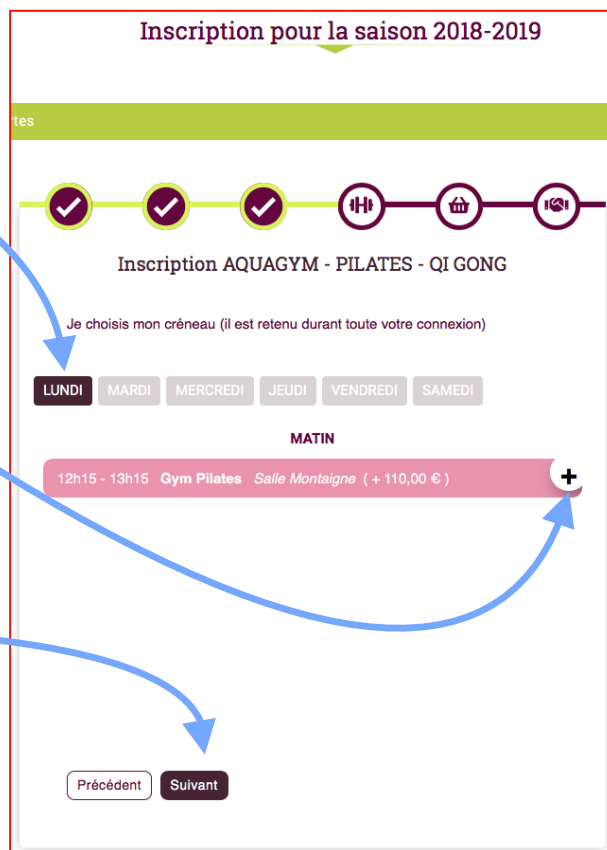
L'écran suivant permet les inscriptions aux créneaux à effectif réduit, avec surcoût. Comme pour la présentation des plannings en ligne, vous faites afficher les créneaux disponibles en sélectionnant un jour de la semaine (le montant du surcoût est affiché..

En cliquant sur le  du créneau de votre choix, celui-ci passe au vert et vous est réservé pendant la durée de votre connexion.

Vous choisissez **un seul créneau par activité**.

Pour une même activité, vous libérez le créneau déjà choisi avant de pouvoir en sélectionner un autre.


Lorsque vous avez terminé votre choix, vous cliquez sur le bouton « Suivant »



## 6. Les autres créneaux d'activité

L'écran suivant vous permet de sélectionner les autres créneaux auxquels vous souhaitez participer.

Là encore, la sélection s'effectue en cliquant

sur le  du créneau de votre choix, celui-ci passe au vert.

**Le nombre de ces créneaux est limité**, voir les modalités d'inscription. Là encore, lorsque vous avez atteint la limitation, vous pouvez libérer un créneau déjà choisi avant de pouvoir en substituer un autre.

Afin de respecter et la capacité d'accueil du créneau, et les recommandations de sécurité sanitaire, **seuls les adhérents inscrits au créneau peuvent y participer**.



## 7. Récapitulatif de votre adhésion

Le récapitulatif précise qu'il s'agit d'une adhésion ou d'une réadhésion,

- Le montant de votre adhésion ou de votre réadhésion,
- La prise en compte d'un avoir Covid19 pour les adhérents 2019-2020 qui réadhèrent.
- le rappel de vos créneaux sélectionnés,
- ✓ Vous précisez la détention éventuelle d'une « carte partenaire » qui génère une réduction.

**J'adhère pour la première fois**

Voici le récapitulatif de vos choix pour votre adhésion.  
Compléter au besoin les autres cases à cocher.

|                     |                 |
|---------------------|-----------------|
| <b>Adhésion</b>     | <b>141,00 €</b> |
| <b>Vos créneaux</b> | <b>110,00 €</b> |

Lundi 09h00 - 10h15 **Footing** (Stade Josette et Roger Mikulak)  
Lundi 10h30 - 11h30 **Gym douce** (salle Jean Monnet)  
Lundi 12h15 - 13h15 **Gym Pilates** (Salle Montaigne) (+110,00€)  
Mercredi 13h30 - 14h30 **Marche Santé bien être** (Parc de Pignerolle)

☐ je possède une Carte Partenaires (tarif réduit)

**Inscription pour la saison 2018-2019**

**Je renouvelle mon adhésion**

Voici le récapitulatif de vos choix pour votre adhésion.  
Compléter au besoin les autres cases à cocher.

|                     |                 |
|---------------------|-----------------|
| <b>Réadhésion</b>   | <b>126,00 €</b> |
| <b>Vos créneaux</b> | <b>290,00 €</b> |

Lundi 12h15 - 13h15 **Gym Pilates** (Salle Montaigne) (+110,00€)  
Lundi 19h30 - 21h00 **Musculation** (salle handisport CMS) (+110,00€)  
Mardi 12h15 - 13h15 **Qi Gong** (Salle Montaigne) (+110,00€)  
Mercredi 11h15 - 12h00 **Aquagym** (Piscine Monplaisir) (+70,00€)  
Jeudi 14h00 - 15h00 **Gym douce** (Salle Jean Bouin (danse))

☐ je possède une Carte Partenaires (tarif réduit)

- ✓ Vous choisissez un mode de paiement.  
(En ligne ou au secrétariat)
- ✓ Vous précisez un mode d'envoi pour obtenir votre carte d'adhérent.

Vous pouvez encore revoir tous vos choix pour les modifier, en revenant grâce au bouton « Précédent »

Lorsque tous vos choix et le récapitulatif vous agréent, vous validez votre adhésion pour effectuer le paiement que vous avez retenu.

**Mode de paiement**

Vous pouvez effectuer votre paiement en ligne, avec votre CB. Vous pouvez aussi effectuer votre paiement, en venant au secrétariat de l'EPA, par chèque ou par carte bancaire.

☐ Paiement en ligne (1,00 €)  
☐ Paiement secrétariat (chèque, CB, bons CE, etc.) (gratuit)

**Modalité d'envoi de la carte**

☒ Retrait au secrétariat de l'EPA (gratuit)  
☐ Envoi postal (1,00€)

**Total à payer 433,00 €**

Vous pouvez encore modifier les caractéristiques de votre adhésion en cliquant sur le bouton "précédent".  
Après la validation de votre adhésion, il ne sera plus possible de modifier vos choix.

**Je valide mon adhésion**


## 8. Paiements

### 81- Vous avez choisi un paiement en ligne :

L'écran suivant vous permet d'effectuer votre paiement.

En cliquant sur le bouton « Je paie mon adhésion en ligne »,

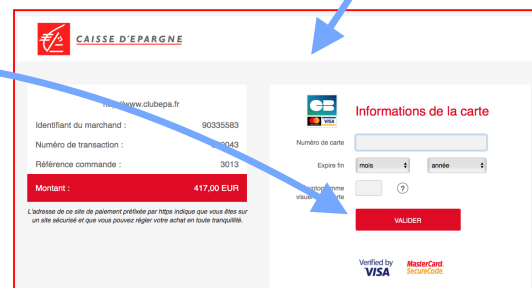
Vous passez sur le site sécurisé de la **Caisse d'Epargne** qui est mandatée par l'EPA pour recueillir vos paiements.



- Un premier écran vous demande de choisir votre moyen de paiement (le type de carte à utiliser).
- Un deuxième écran vous permet de renseigner les informations de votre carte bancaire.

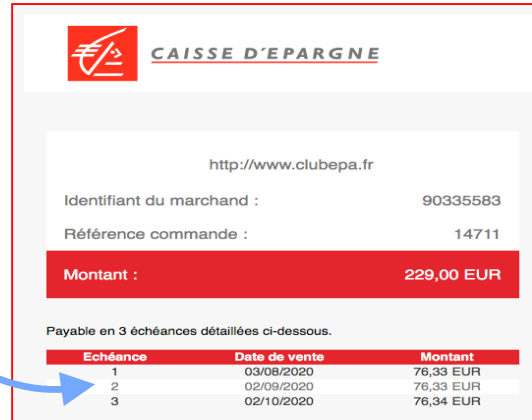
En cliquant sur « valider »

Vous déclenchez votre paiement et vous suivez les modalités du paiement en ligne mises en place par votre établissement bancaire (SMS avec code de validation par exemple).



Pour un paiement en 3 fois, les 3 dates sont affichées

Lorsque votre paiement est enregistré, vous pouvez éditer un ticket de paiement de la Caisse d'Epargne.

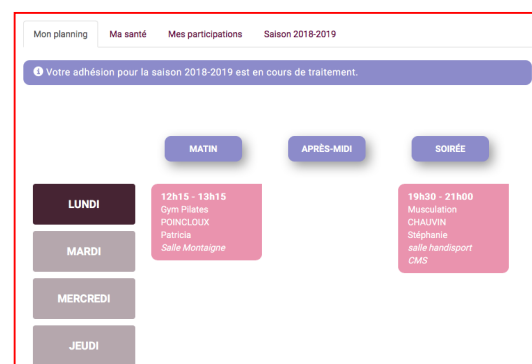


| Echéance | Date de vente | Montant   |
|----------|---------------|-----------|
| 1        | 03/08/2020    | 76,33 EUR |
| 2        | 02/09/2020    | 76,33 EUR |
| 3        | 02/10/2020    | 76,34 EUR |



Une difficulté de prise en compte de votre paiement par la Caisse d'Epargne vous sera signalée par un message soit de paiement annulé, soit de paiement rejeté

Un retour à votre espace adhérent vous permet de visualiser votre planning. Les créneaux choisis sont affichés.



| Jour     | Créneau       | Activité                  |
|----------|---------------|---------------------------|
| LUNDI    | 12h15 - 13h15 | Gym Pilates PAINCLOUX     |
| MARDI    |               | Patinoire Salle Montaigne |
| MERCREDI |               |                           |
| JEUDI    |               |                           |

## 82- Vous pouvez refaire un paiement en ligne qui aurait été annulé :

Si pour diverses raisons, votre paiement en ligne n'a pas pu aboutir (abandon, erreur de saisie, erreur de carte, délais, mauvaise liaison, ...), vous pouvez recommencer votre paiement en ligne en affichant dans votre espace privé, l'onglet de la saison en cours :

Et en cliquant sur le bouton :

**Je paie mon adhésion en ligne**

Mon planning Ma santé Mes participations Mes extras Bénévolat Saison 2019-2020 AG

Saison 2020-2021

### Votre adhésion pour la saison 2020-2021

**Dossier incomplet**

**Carte Partenaires**

Afin de valider votre adhésion, veuillez envoyer une copie de votre Carte Partenaires par courrier ou par mail (contact@clubepa.fr).

**Païement**

Vous avez choisi le paiement en ligne.

**Je paie mon adhésion en ligne**

Montant déjà payé : 0,00 €

**Vos êtes inscrit aux créneaux suivants :**

**Votre carte "Club EPA"**

**Votre dossier est incomplet. Votre carte sera éditée après validation de votre adhésion.**

Dès validation de votre dossier, le Club EPA enverra votre carte à l'adresse suivante :

sdf  
sdg  
49000 ÉCOUFLANT

**Assurance**

Vous ne souhaitez pas souscrire la garantie I. A. Sport +.

[Information sur l'assurance](#)

|                                     |
|-------------------------------------|
| 119,00 €                            |
| 148,00 € - Adhésion                 |
| 1,00 € - Carte envoyée par courrier |
| -30,00 € - Carte partenaire         |
| 0,00 € - Paiement en ligne          |

## 83- Vous avez choisi un paiement au secrétariat (par Chèque, Carte Bancaire, ou autre facilité) :

L'écran suivant vous précise la prise en compte de votre adhésion. Vos créneaux payants vous sont réservés pendant 6 jours, pour vous permettre de finaliser votre paiement au secrétariat de l'EPA.

Un retour à votre espace adhérent vous permet de visualiser votre planning. Les créneaux choisis sont affichés.

Mon planning Ma santé Mes participations Saison 2018-2019

**Votre adhésion pour la saison 2018-2019 est en cours de traitement.**

**MATIN**

**LUNDI**

**12h15 - 13h15**

Gym Pilates  
POINCLOUX  
Patricia  
Salle Montaigne

**APRÈS-MIDI**

**LUNDI**

**19h30 - 21h00**

Musculaton  
CHAUVIN  
Stéphanie  
salle handisport  
CMS

**SOIRÉE**

**LUNDI**

**MARDI**

**MERCREDI**

**JEUDI**